

P3 LIBEREC

ADDRESS

Svárovská 698 46303 Stráž nad Nisou República Checa

COMMERCIAL CONTACT

Sean-Jason Valta +420 720 943 877 Sean.Valta@p3parks.com

Generated: 04.6.2025 All information in this document is valid on this date. For current information please contact Sean-Jason Valta. P3 Liberec se encuentra en el norte de la zona industrial de Liberec, junto a la carretera D10 en la ruta Praga-Dresden. Está bien comunicado con el centro de la ciudad en transporte público. La construcción de este parque logístico comenzó en 2008 y actualmente comprende 7 edificios existentes. Los mayores inquilinos del parque son Grupo Antolin Bohemia, Knorr-Bremse, NIKA Logística, Pekm Kabeltechnik, TI Automotive.

 0 m^2

DEVELOPMENT OPPORTUNITY

 0 m^2

AVAILABLE SPACE

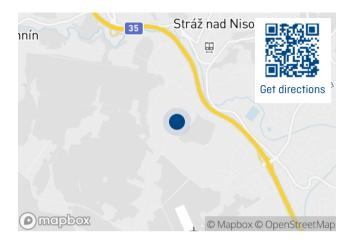
 0 m^2

AVAILABLE OFFICE SPACE

Liberec 9 mins (4.6 km)

Ústí nad Labem 1 hour 26 mins (94.5 km)

Hradec Králové 1 hour 36 mins (103 km)

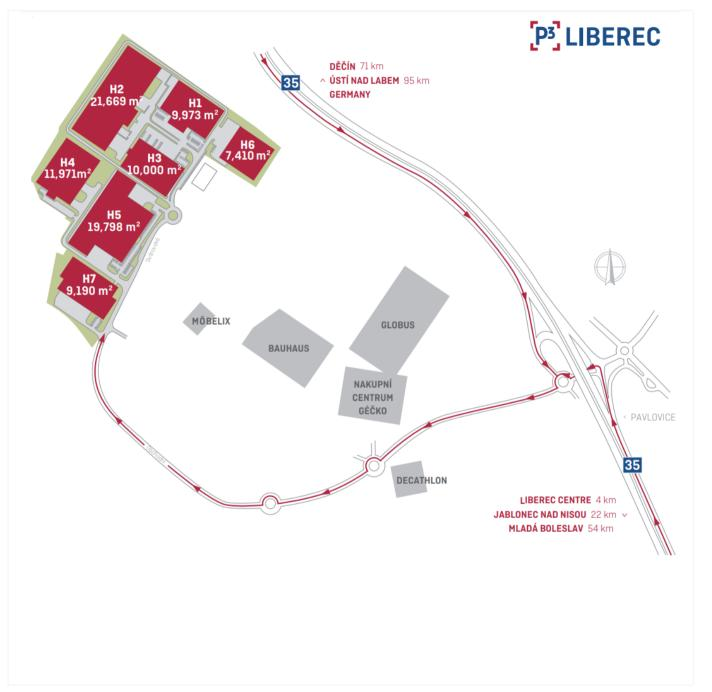






AVAILABLE SPACE

Building	Available development space	Available warehouse space	Available office space
Н3	0 m²	0 m²	0 m²
H1	0 m²	0 m²	0 m²
H2	0 m²	0 m²	0 m²
H4	0 m²	0 m²	0 m²
H5	0 m²	0 m²	0 m²
Н6	0 m²	0 m²	0 m²
H7	0 m²	0 m²	0 m²



Development opportunity

Offices

Under construction

KEY FEATURES

- Instalaciones llave en mano y soluciones a medida para clientes
- Diseños personalizados de acuerdo con las necesidades del inquilino
- No hay limitación de carga de tráfico- movimiento libre de vehículos dentro del recinto
- Estándares de construcción muy altos
- Sistema de Sprinkler
- Mínimo 1 muelle de carga con rampa niveladora por cada1,000 $$\rm{m}^2$$ de nave
- Columnas con estructura de hormigón 24 x 12 m
- Altura libre de la nave: 10 m
- Capacidad de carga de la solera: 5 t/m²











ABOUT P3

P3 es un inversor, gestor y promotor a largo plazo de almacenes europeos, con más de 7,1 millones de m² de activos bajo gestión y un banco de suelo de 1,6 millones de m² para futuros desarrollos. P3 desarrolla actividades comerciales en 12 países y lleva más de dos décadas invirtiendo y desarrollando en los mercados europeos. Con sede en Praga, P3 emplea a más de 240 personas en 12 oficinas en ciudades europeas clave, ofreciendo servicios integrados de desarrollo, gestión de activos y gestión inmobiliaria. Para más información sobre P3, visite www.p3parks.com.

¿Dónde encontrarnos?



7,6 mil. m²

11

GROSS LETTABLE AREA

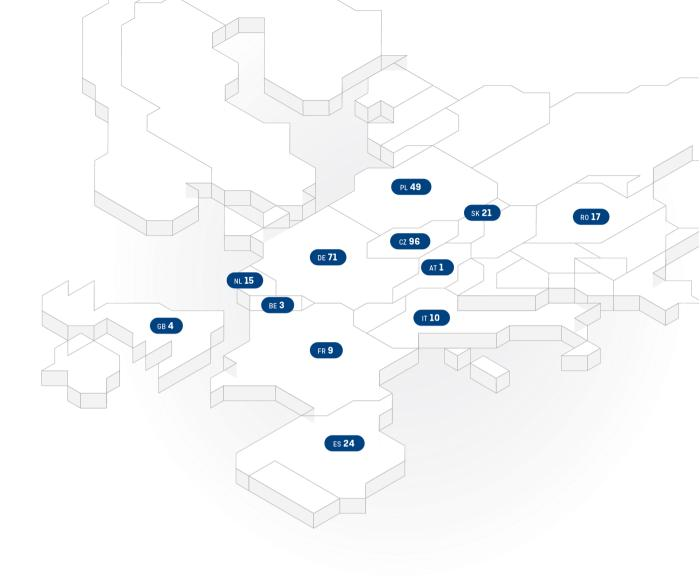
COUNTRIES

1,9 mil. m²

470

LANDBANK FOR DEVELOPMENT

CUSTOMERS





SPAGE TO CREATE

COMMERCIAL CONTACT





Sean-Jason Valta Sean.Valta@p3parks.com +420 720 943 877

COUNTRY OFFICE



P3 Logistic Parks s.r.o. Na Florenci 2116/15 110 00 Praha 1, Česká republika czech@p3parks.com

